

# 会員サイト『JTТА PARK』 登録手順（継続用）高知県

## ① <https://member.jtta-park.jp> パソコン・スマホ・タブレットからアクセス

### ログイン

2/1に責任者メールアドレス宛にログイン用の仮パスワードを送信いたしました。予めご確認くださいませ。  
場合によって、迷惑メールに振り分けられている可能性がありますので、ご確認くださいませ。

パスワード入力後、右の目のアイコンをクリックすることで、入力したパスワードを確認することができます。

ログイン

[パスワードをお忘れの方](#)  
[よくある質問（ガイド等）とお問い合わせ窓口のご案内はこちら](#)

### JTTAIDアカウント登録

本サイトにログインするには「JTТА ID」が必要になります。  
まだお持ちでない方は下記の「JTТАIDアカウント登録」より登録してください。

『JTТА指導者養成委員会サイト』で会員登録済みの方は、同じメールアドレスとパスワードでログインする事が出来ます。新規JTТАIDアカウント登録は不要です。

JTTAIDアカウント登録

## ② 責任者メールアドレスと、仮パスワードを入力し、ログインをクリック

※仮パスワードは、2024.2.1に登録されているメールアドレスへ送信されております。  
メールが確認できない、仮パスワードが不明な場合は、下記へ問い合わせ下さい。

一般社団法人高知県卓球協会

メールアドレス [kochi-takkyu@forest.ocn.ne.jp](mailto:kochi-takkyu@forest.ocn.ne.jp)

## ③ JTТА PARK トップページが表示されます。

 **JTTA PARK** 2024年度

チーム管理

マイページ

お知らせ

様

ホーム  
チーム管理  
マイページ  
サポートページ  
ログアウト

## 会員サイト『JTТА PARK』 登録手順（継続用）高知県

④仮パスワードは任意に変更できます。

「マイページ」をクリックし、「パスワード編集」から変更できます。

チーム管理

マイページ

お知らせ

マイページ

※同じ要領で、プロフィール、メールアドレスも変更できます。

（メールアドレス変更の場合、登録したメールアドレスに、変更手続きが送信されますので、本文中のURLをクリックし、画面上の「変更を確定する」をクリックして下さい。メールが届かない場合は、受信拒否設定を確認し、「@jtta-park.jp」からのメールを受信できる設定変更をして下さい。

※チーム責任者メールアドレスを変更する場合は、チーム管理の「責任者」から変更して下さい。

チーム責任者メールアドレスを変更する場合は、チーム管理の「責任者」から変更してください。

メールアドレス

氏名

氏名カナ

プロフィール編集

メールアドレス編集

パスワード編集

多要素認証設定編集

パスワード編集

現在のパスワード



新しいパスワード



更新

# 会員サイト『JTТА PARK』 登録手順（継続用）高知県

⑤チーム責任者メールアドレスを変更する場合は、「**チーム管理**」をクリック

チーム管理

マイページ

お知らせ

チーム管理

過去からの継続チーム登録・責任者変更

新規チーム作成

個人会員登録証・個人会員一覧Excel・加盟登録一覧表出力

過去のチーム一覧

チーム責任者に登録がされていないと、「過去のチーム一覧」にチームが表示されません。  
チーム責任者（前任者）にご自身をチーム責任者へ登録するようご依頼ください。  
チーム責任者（前任者）と連絡が取れない場合は、ご所属の都道府県卓球協会／連盟もしくは地区・支部にお問い合わせください。

チーム名	年度	チームコード	都道府県	地区・支部	チーム区分	過去年度更新状況	所員人数	責任者確認／変更	引き継ぐ
	2023		高知県	高知県	一般	所属済	5	責任者確認／変更	引き継ぐ

「**登録内容変更**」をクリック

責任者一覧

JTTAID(メールアドレス)を変更する場合は、マイページの「メールアドレス編集」から変更してください。

責任者1

責任者氏名

責任者氏名カナ

責任者メールアドレス

※本システムからの送信メールは、責任者1および責任者2（登録されている場合）に同じメールが送信されます。

登録内容変更

責任者1を交代する

メールアドレスを入力し、「**更新**」をクリック

責任者メールアドレス **必須**

※JTTAID(メールアドレス)を変更する場合は、マイページの「メールアドレス編集」から変更してください。  
※本システムからの送信メールは、責任者1および責任者2（登録されている場合）に同じメールが送信されます。

更新

## 会員サイト『JTТА PARK』 登録手順（継続用）高知県

### ⑥パスワードを忘れた方は、「パスワードをお忘れの方」をクリック

ログイン	JTTAIDアカウント登録
<p>2/1に責任者メールアドレス宛にログイン用の仮パスワードを送信いたしました。予めご確認くださいませ。 場合によって、迷惑メールに振り分けられている可能性がありますので、ご確認くださいませ。</p> <p>メールアドレス or 責任者ID</p> <input type="text"/>  <p>パスワード</p> <input type="password"/> <p>パスワード入力後、右の目のアイコンをクリックすることで、入力したパスワードを確認することができます。</p> <p>ログイン</p> <p><b>パスワードをお忘れの方</b></p> <p><a href="#">よくある質問（ガイド等）とお問い合わせ窓口のご案内はこちら</a></p>	<p>本サイトにログインするには「JTТА ID」が必要になります。 まだお持ちでない方は下記の「JTТАIDアカウント登録」より登録してください。</p> <p>『JTТА指導者養成委員会サイト』で会員登録済みの方は、同じメールアドレスとパスワードでログインする事が出来ます。新規JTТАIDアカウント登録は不要です。</p> <p>JTTAIDアカウント登録</p>

### JTTA ID（メールアドレス）を入力し、「パスワード再発行」をクリック

※2/1に送信された仮パスワードが不明な方も、下記より、再度仮パスワードが発行されます。

パスワード再設定	
<p>ご利用中のJTТА ID（メールアドレス）を入力してください。 入力したメールアドレス宛に新しいパスワードが届きます。</p> <p>メール受信制限をされている方は <a href="mailto:jtta-park.jp">jtta-park.jp</a> からのメール受信を許可してください。</p>	<p>JTTA ID（メールアドレス）</p> <input type="text"/> <p>メールアドレス</p> <p>パスワード再発行</p>

パスワード再設定
<p>再発行が完了いたしました。 新しいパスワードをメールアドレスに送信しました。</p> <p>ログイン</p>

※メールアドレス、パスワードが一致しない場合、5回間違えると、アカウントがロックされます。  
アカウントがロックされると、ヘルプデスクの「お問い合わせフォーム」より必要項目を入力の上、  
ロック解除の申請が必要となります。詳しくは下記を参照下さい。

「よくある質問」ページ  
<https://support.jtta-park.jp/faq-teams/551/>

お問い合わせフォーム  
[https://member.jtta-park.jp/not\\_login\\_inquiry](https://member.jtta-park.jp/not_login_inquiry)

## 会員サイト『JTТА PARK』 登録手順（継続用）高知県

入力したメールアドレスに仮パスワードが送付されます。

本文中のURLからログインし、任意のパスワードに変更をして下さい。

### 【JTТА PARK】仮パスワード発行のお知らせ



日本卓球協会 <noreply@jtta-park.jp>  
宛先

仮パスワードを発行しました。  
仮パスワードは下記になります。



仮パスワードでログイン後、任意のパスワードに変更をしてください。



※このメールアドレスは送信専用となっております。  
返信いただいてもお答えできませんのでご了承ください。

公益財団法人日本卓球協会  
会員サイト/JTТА PARK  
<https://member.jtta-park.jp>

### ⑦「チーム責任者」が異動などで連絡がつかず、ログイン出来ない場合

#### 1. 新しくチーム責任者になる方は、「JTТА ID」アカウント登録を行う。

（既に登録済の方は、再度の登録は不要）

※登録するには、メールアドレスが必要です。「@jtta-park.jp」からのメールを受信できるようにして下さい。

ログイン	JTТАIDアカウント登録
<p>2/1に責任者メールアドレス宛にログイン用の仮パスワードを送信いたしました。予めご確認くださいませ。 場合によって、迷惑メールに振り分けられている可能性がありますので、ご確認くださいませ。</p> <p>メールアドレス or 責任者ID</p> <input type="text"/> <p>パスワード</p> <input type="password"/> <p>パスワード入力後、右の目のアイコンをクリックすることで、入力したパスワードを確認することができます。</p> <p>ログイン</p> <p><a href="#">パスワードをお忘れの方</a> <a href="#">よくある質問（ガイド等）とお問い合わせ窓口のご案内はこちら</a></p>	<p>本サイトにログインするには「JTТАID」が必要になります。 まだお持ちでない方は下記の「JTТАIDアカウント登録」より登録してください。</p> <p>『JTТА指導者養成委員会サイト』で会員登録済みの方は、同じメールアドレスとパスワードでログインする事が出来ます。新規JTТАIDアカウント登録は不要です。</p> <p>JTТАIDアカウント登録</p>

# 会員サイト『JTТА PARK』 登録手順（継続用）高知県

## 2. 新規JTТА IDアカウント登録

メールアドレスとパスワードを入力し、「利用規約」「プライバシーポリシー」を読み、問題がなければ「同意する」にチェックを入れ、「確認メールを送信」をクリック

### 新規JTТАIDアカウント登録

ご利用になるJTТАID（メールアドレス）を入力してください。  
入力したメールアドレス宛に確認コードが届きます。  
メール受信制限をされている方はjtta-park.jpからのメール受信を許可してください。  
PC用メールアドレスでの登録が可能です。  
『JTТА指導者養成委員会サイト』で会員登録済みの方は、同じメールアドレスとパスワードでログインする事が出来ます。新規JTТАIDアカウント登録は不要です。

パスワードのポリシー  
・8文字以上

※携帯で受信拒否設定を解除する方法はこちらをご覧ください。

[確認メールを再送する](#)

[既にJTТАIDをお持ちの方はコチラ](#)

JTТАID（メールアドレス）

メールアドレス

パスワード

パスワード

☒ 利用規約に同意する  
☒ プライバシーポリシーに同意する

確認メールを送信

入力したメールアドレスに、仮登録完了のメールが届きます。  
本文中のURLからログインし、本登録の完了を行って下さい。

### 【JTТА PARK】JTТАID仮登録の完了



日本卓球協会 <noreply@jtta-park.jp>  
宛先

JTТАIDのご登録ありがとうございます。  
本登録を完了するために下記のURLをクリック、あるいはブラウザに貼り付けてアクセスしてください。

<https://>

※このメールアドレスは送信専用となっております。  
返信いただいてもお答えできませんのでご了承ください。

公益財団法人日本卓球協会  
会員サイト／JTТА PARK  
<https://member.jtta-park.jp>

### JTТАIDアカウント登録完了

お手続きありがとうございます。  
JTТАIDアカウントの登録が完了しました。

ログイン

# 会員サイト『JTТА PARK』 登録手順（継続用）高知県

## 3. プロフィールを編集する

チーム管理

マイページ

お知らせ

## マイページ

チーム責任者メールアドレスを変更する場合は、チーム管理の「責任者」から変更してください。

メールアドレス

氏名

氏名カナ

プロフィール編集

メールアドレス編集

パスワード編集

多要素認証設定編集

## プロフィール編集

チーム責任者や上位団体に、共有される項目は以下の通りです。

- ・チーム責任者に表示される項目(編集不可)  
「メンバーID」「メールアドレス」「大会年齢」「段位」
- ・チーム責任者に表示され編集可能な項目  
「氏名」「氏名カナ」「氏名ローマ字」「旧氏活動時の現氏」「旧氏活動時の現氏カナ」  
「生年月日」「性別」「漢字説明欄」「写真」「学年」「備考欄1」「備考欄2」
- ・上位団体(日本卓球協会、都道府県卓球協会／連盟、地区・支部)に表示される項目(一部編集可)  
全ての項目が表示されます。  
※編集可能な項目「漢字説明欄」「備考欄1」「備考欄2」
- ・日本卓球協会に表示され編集可能な項目  
「段位」

JTTAID:

メンバーID:

氏名：姓 必須

姓

氏名：名 必須

名

～中略～

必須項目を入力の上、「更新」をクリック

更新

## 会員サイト『JTТА PARK』 登録手順（継続用）高知県

### 4. ヘルプデスクにて「チーム責任者交代の代行変更」を行います。

ヘルプデスクには、「お問い合わせフォーム」より、必要事項を入力して送信が必要です。  
電話での対応は不可。

#### お問い合わせフォーム

[https://member.jtta-park.jp/not\\_login\\_inquiry](https://member.jtta-park.jp/not_login_inquiry)

#### ○必要項目

- ・既存の「チーム責任者1」の情報が不明な場合は、下記へ問い合わせして下さい。

一般社団法人高知県卓球協会

メールアドレス kochi-takkyu@forest.ocn.ne.jp

<現在ご登録されているチーム責任者1の情報>

【チーム名】

【チーム責任者1の責任者ID】

【チーム責任者1の責任者メールアドレス】

【チーム責任者1の氏名】

【チーム責任者1の登録電話番号】

【チーム責任者1の登録郵便番号】

【チーム責任者1の登録住所】

<チーム責任者を交代したい方(新しいチーム責任者となる方)のJTТАIDの情報>

【JTТАID(メールアドレス)】

【JTТАIDの氏カナ】

【JTТАIDの名カナ】


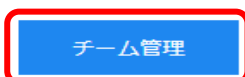
【JTТАIDの生年月日】

### ⑧「チーム責任者」を変更する場合

#### 1. 新しくチーム責任者になる方は、「JTТА ID」アカウント登録をお持ちの方になります。

アカウント登録がまだの方は、5 ページ⑦1～3を参照し、アカウント登録を行って下さい。

#### 2. 「JTТА PARK」へログインし、「チーム管理」をクリック



お知らせ



# 会員サイト『JTТА PARK』 登録手順（継続用）高知県

## チーム管理

過去からの継続チーム登録・責任者変更

新規チーム作成

個人会員登録証・個人会員一覧Excel・加盟登録一覧表出力

## 過去のチーム一覧

チーム責任者に登録がされていないと、「過去のチーム一覧」にチームが表示されません。

チーム責任者（前任者）にご自身をチーム責任者へ登録するようご依頼ください。

チーム責任者（前任者）と連絡が取れない場合は、ご所属の都道府県卓球協会／連盟もしくは地区・支部にお問い合わせください。

チーム名	年度	チームコード	都道府県	地区・支部	チーム区分	過去年度更新状況	所属人数	責任者確認／変更	引き継ぐ
	2023		高知県	高知県	一般	所属済	5	責任者確認／変更	引き継ぐ

「責任者1を交代する」をクリック

登録内容変更

責任者1を交代する

3. 下記に、新しく責任者になる方の情報を入力し、「検索」をクリック

## 責任者1の交代

氏名（カタカナ）

セイ

メイ

メールアドレス

検索

## 会員サイト『JTТА PARK』 登録手順（継続用）高知県

### 4. 検索した情報がヒットし、間違いがなければ、「承認メールを送信する」をクリック

責任者1の交代

氏名（カタカナ）

セイ

メイ

メールアドレス

検索

会員ID	姓名	セイメイ	性別	生年月日	郵便番号

承認メールを送信する

### 5. 新しくチーム責任者になる方のメールアドレスに、「責任者交代メール」が届くので、メール内のURLをクリックし、「チーム管理」内の「責任者1交代申請を承諾するため、責任者登録に進む」をクリック

【JTТА PARK】チーム責任者交代の申請がありました。



日本卓球協会 <noreply@jtt-a-park.jp>  
宛先

チーム「」の責任者「」さんから  
責任者交代のリクエストがありました。  
このチームの責任者になる場合は、チーム管理からリクエストを「承諾」、  
このチームの責任者にならない場合は、チーム管理からリクエストを「却下」してください。

<https://>

※このメールアドレスは送信専用となっております。  
返信いただいてもお答えできませんのでご了承ください。

公益財団法人日本卓球協会  
会員サイト／JTТА PARK  
<https://member.jtt-a-park.jp>

## 会員サイト『JTТА PARK』 登録手順（継続用）高知県

チーム管理

マイページ

### お知らせ

チーム名

責任者1交代申請を承諾するため、責任者登録に進む

責任者1交代申請を却下する

責任者登録ページに必須項目を入力し、「登録して責任者1交代申請を承諾する」をクリック

公益財団法人日本卓球協会が運営する大会における選手、監督、コーチほかに係る個人情報、画像、映像及び音声取り扱いについて **必須**

公益財団法人日本卓球協会(以下、「本協会」という。)は、本協会が主体となって運営(※)する大会(以下、「対象大会」という。)に参加の他選手や選手が所属するチームを支援するスタッフ等(以下、「選手等」という。)の個人情報、画像、映像及び音声を、以下の内容に差  
※ 本協会が「主催」、「主管」などの立場で運営する大会を意味しますが、表現にかかわらず、実質的に、本協会が運営の主体となつて

1. 対象大会の参加申込に際して提出された、選手等の写真、個人情報等について

1 対象大会のプログラムに掲載することがあります。

2 対象大会の会場内で、画像、映像又は音声により紹介することがあります。 3 対象大会の会場内・外の掲示板などに掲出することがあり

☒ 大会における選手、監督、コーチほかに係る個人情報、画像、映像及び音声取り扱いについての同意

登録して責任者1交代申請を承諾する

「チーム管理」ページへ戻り、上部に「承認しました。対象チームの「責任者」ボタンより、責任者情報の確認をお願いします。」のメッセージが表示されていれば、チーム責任者1の交代は完了です。

# 会員サイト『JTТА PARK』 登録手順（継続用）高知県

⑨継続加入申請を行う。「チーム管理」から「過去からの継続チーム登録・責任者変更」をクリック

## チーム管理

過去からの継続チーム登録・責任者変更

新規チーム作成

個人会員登録証・個人会員一覧Excel・加盟登録一覧表出力

継続加入申請を行いたいチームの「引き継ぐ」をクリック

## 過去のチーム一覧

チーム責任者に登録がされていないと、「過去のチーム一覧」にチームが表示されません。

チーム責任者（前任者）にご自身をチーム責任者へ登録するようご依頼ください。

チーム責任者（前任者）と連絡が取れない場合は、ご所属の都道府県卓球協会／連盟もしくは地区・支部にお問い合わせください。

チーム名	年度	チームコード	都道府県	地区・支部	チーム区分	過去年度更新状況	所属人数	責任者確認／変更	引き継ぐ
	2023		高知県	高知県	一般	所属済	5	責任者確認／変更	引き継ぐ

過去の情報（都道府県、地区・支部、チーム区分）が反映されています。

## 過去からの継続チーム登録

加入都道府県・地区・支部・チーム区分

都道府県 必須  
高知県

地区・支部 必須  
高知県  
変更する場合は都道府県を再度選択してください。

チーム区分 必須  
一般  
変更する場合は都道府県を再度選択してください。

選択は、登録地となる都道府県卓球協会／連盟や地区・支部の登録に関する規程や登録案内をご確認ください。

都道府県	高知県	
地区・支部	高知県	一般・大学・小学
	高知県（高校）	高校・中高一貫
	高知県（中学）	中学校
チーム区分	高知県	一般（小学生含む）
		日学連
	高知県（高校）	高体連
		高体連（中高一貫）
	高知県（中学）	中学生

# 会員サイト『JTТА PARK』 登録手順（継続用）高知県

必須項目を入力（確認）し、「確認」をクリック

責任者情報

責任者氏名 **必須**

～中略～

チーム申込伝達事項 **必須**

- ☐ チームからの伝達事項はありません。
- ☐ 個人会員の登録予定人数は11人以上です。
- ☐ 個人会員の登録予定人数は10人以下です。

申請先の都道府県卓球協会/連盟もしくは地区・支部から指示がある場合は、登録予定人数に関する適切な項目を以下から選択して申請してください。  
申請先から特に指示がない場合は伝達事項なしの項目を選択して申請してください。

確認

入力内容を確認する。

チーム登録確認

以下の内容で申請します。

加入都道府県・地区・支部・チーム区分

都道府県 **必須**  
高知県

地区・支部 **必須**  
高知県

チーム区分 **必須**  
一般

～中略～

日本卓球協会、一般社団法人高知県卓球協会の規約を確認し、チェックを入れる

登録先団体の登録規定への同意

一般社団法人高知県卓球協会 高知県登録案内(高知県) **必須**

☞小学生は、学校名とクラブ名との二重登録ができる。クラブ名で出場できる大会は、ガイドブックを参照。

個人登録料

一般・・・3,000円（日本卓球協会1,500円・一般社団法人高知県卓球協会1,500円）

大学生・・・2,500円（日本卓球協会1,500円・一般社団法人高知県卓球協会1,000円）

小学生・・・1,000円（日本卓球協会700円・一般社団法人高知県卓球協会300円）

役職者登録（監督・コーチ）・・・1,500円（日本卓球協会1,500円・一般社団法人高知県卓球協会0円）



一般社団法人高知県卓球協会 高知県登録案内への同意

# 会員サイト『JTТА PARK』 登録手順（継続用）高知県

登録申請を行う際は日本卓球協会の「基本規程 第5章登録」の他、「基本規程」その他章を含む各種規程をご一読ください。  
(<https://jttta.or.jp/regulations>)

なお、各種規定は理事会承認を経て改定する場合があります、その際は改訂後の規定が適用されます。

『同意して加入申請を出す』際は、チームに所属する個人会員も各種規程にご同意いただいたものとして取り扱いますこと予めご了承ください。

☒ (公財) 日本卓球協会基本規程第5章登録及び各種規定への同意

公益財団法人日本卓球協会が運営する大会における選手、監督、コーチほかに係る個人情報、画像、映像及び音声取り扱いについて **必須**

4. 商業的利用 対象大会に関連して、本協会および本協会が認めた団体が、選手等の画像、映像及び音声を収録し、それらが含まれる製品(出版物、印刷物、DVD、ビデオテープ、インターネットでの配信ほか)を販売又は頒布することがあります。この場合、当該選手等に対し、対価が支払われることはありません。

5. 禁止事項

選手等が収録する画像又は音声については、以下の制限を行います。

(1) 選手等が収録できる画像又は音声は、自己の競技の画像又は音声に限定する。

(2) 収録に使用できる機材は1台とし、機材設置場所は、自己の競技が行われるコート脇のベンチに限定する。

(3) 収録した画像又は音声を、商業目的で、インターネット上で公開することは禁止する。

6. 承諾 選手等は、対象大会へ参加するための条件として、前記の4から5までの事項を承諾するものとします。

☒ 大会における選手、監督、コーチほかに係る個人情報、画像、映像及び音声取り扱いについての同意

最後に、「同意して申請する」をクリック

同意して申請する

チーム申請が完了。続いて、「選手・役職者を登録する」をクリック

## チーム申請完了

チーム加入申請が完了しました。

※加入申請後に申請先の都道府県卓球協会/連盟もしくは地区・支部の承認作業があります。

※承認作業は手作業のためお時間がかかります。あしからずご了承ください。

チームに所属する、選手・役職者の登録をしてください。

選手・役職者を登録する

個人会員の継続手続きページへ移動します。

個人会員一覧 【  】

会員ID	状況	請求	姓	名	姓(カナ)	名(カナ)	姓(ローマ字)	名(ローマ字)	性別	生年月日	大会年齢(*)	段位	住所区分
登録されている個人会員はいません。													

(\*)「大会年齢」：当該年度の満年齢です。

(\*)申請取消は、加入申請を取り消すことができます。

上位団体にて承認された場合は申請取消は行えません。上位団体に連絡し、承認取消を依頼してください。

個人会員の脱退は、本画面下部の「個人会員の脱退」にて行えます。

## 会員サイト『JTТА PARK』 登録手順（継続用）高知県

⑩個人会員継続加入申請を行う。「チーム管理」をクリック

チーム管理

マイページ

お知らせ

「個人会員」をクリック

チーム（責任者）

個人会員の登録申請が一人もされていません。上位団体へ個人会員の登録申請を行ってください。

チーム名

所属状態

申請中

チームコード

チームID(内部管理番号)

申請状況

申請中（登録料未払い）

チーム登録料

未払い

地区・支部

高知県

チーム区分

一般

責任者ID

責任者名

登録情報

チーム

責任者

個人会員

配送先

# 会員サイト『JTТА PARK』 登録手順（継続用）高知県

「昨年度所属個人会員一覧」をクリック

個人会員一覧【

会員ID	状況	請求	姓	名	姓(カナ)	名(カナ)	姓(ローマ字)	名(ローマ字)	性別	生年月日	大会年齢(*)	段位	住所区分
登録されている個人会員はいません。													

(\*)「大会年齢」：当該年度の満年齢です。

(\*)申請取消は、加入申請を取り消すことができます。  
上位団体にて承認された場合は申請取消は行えません。上位団体に連絡し、承認取消を依頼してください。

個人会員の脱退は、本画面下部の「個人会員の脱退」にて行えます。

## 個人会員追加

個人会員の追加を行い、チーム管理>お支払い情報>支払請求メニューより、請求書の発行、支払いを行ってください。  
貴チームによる登録後、所属の都道府県卓球協会/連盟/地区・支部による承認をもって加入申請が承認されたことになります。

### リザープリスト

本年度に一度でも所属関係（加入申請や所属）があった個人会員の中で、自チームに登録されていない個人会員を一覧表示し、一括で追加登録することができます。

リザープリストの手続きへ

### 昨年度所属個人会員継続（昨年度所属個人会員の方）

昨年度所属していた個人会員の継続加入を行うことができます。

昨年度所属個人会員一覧

昨年度に所属していた個人会員の一覧が表示されます。

昨年度所属個人会員【

※1度に選択可能人数は50人です。50人を超えた個人会員については登録できませんので、複数回に分けてご申請ください。

☐ すべて選択 / ☐ すべて解除

No	選択	会員ID	姓	名	姓(カナ)	名(カナ)	性別	生年月日	大会年齢(*)	段位	住所区分	郵便番号	選手・役職	種別選択
1	<input checked="" type="checkbox"/>	<input type="text"/>	<input type="text"/>	<input type="text"/>	<input type="text"/>	<input type="text"/>	<input type="text"/>	<input type="text"/>	<input type="text"/>	<input type="text"/>	<input type="text"/>	<input type="text"/>	選手	第1種一般
2	<input checked="" type="checkbox"/>	<input type="text"/>	<input type="text"/>	<input type="text"/>	<input type="text"/>	<input type="text"/>	<input type="text"/>	<input type="text"/>	<input type="text"/>	<input type="text"/>	<input type="text"/>	<input type="text"/>	選手	第1種一般
3	<input checked="" type="checkbox"/>	<input type="text"/>	<input type="text"/>	<input type="text"/>	<input type="text"/>	<input type="text"/>	<input type="text"/>	<input type="text"/>	<input type="text"/>	<input type="text"/>	<input type="text"/>	<input type="text"/>	選手	第1種一般
4	<input checked="" type="checkbox"/>	<input type="text"/>	<input type="text"/>	<input type="text"/>	<input type="text"/>	<input type="text"/>	<input type="text"/>	<input type="text"/>	<input type="text"/>	<input type="text"/>	<input type="text"/>	<input type="text"/>	選手	第1種一般
5	<input checked="" type="checkbox"/>	<input type="text"/>	<input type="text"/>	<input type="text"/>	<input type="text"/>	<input type="text"/>	<input type="text"/>	<input type="text"/>	<input type="text"/>	<input type="text"/>	<input type="text"/>	<input type="text"/>	選手	第1種一般



# 会員サイト『JTТА PARK』 登録手順（継続用）高知県

継続加入申請を行いたい個人会員にチェックを付け、「選択した個人会員の登録手続きを行う」をクリック

☐ すべて選択 / ☐ すべて解除

No	選択	会員ID	姓	名	姓(カナ)	名(カナ)	性別	生年月日	大会年齢(*)	段位	住所区分	郵便番号	選手・役職	種別選択
1	<input type="checkbox"/>												選手	第1種 一般
2	<input type="checkbox"/>												選手	第1種 一般
3	<input type="checkbox"/>												選手	第1種 一般
4	<input checked="" type="checkbox"/>												選手	第1種 一般
5	<input type="checkbox"/>												選手	第1種 一般

(\*)「大会年齢」：当該年度の満年齢です。

戻る

選択した個人会員の登録手続きを行う

表示されている内容を確認し、右にスクロールして、「会員登録及び個人情報提供の同意」にチェックを入れ、「登録」をクリック

チーム名:

No	ボタン 一括取得	会員ID	氏名(漢字) 必須 (*1)	氏名(カナ/ローマ字) 必須	性別 必須
			姓 名	セイ/SEI メイ/MEI	
1	取得 クリア				<input checked="" type="radio"/> 男性 <input type="radio"/> 女性

生年月日(西暦) 必須 (*2) 例) 2020/01/01	住所区分 必須	郵便番号 必須	選手・役職 必須	種別選択 必須	会員登録及び 個人情報提供の同意 必須 (*3)
<input type="text"/>	<input type="text"/>	<input type="text"/>	選手	第1種 一般	<input checked="" type="checkbox"/> 同意

選手

選択してください

選手

選手兼役職者

役職者

第1種 一般

選択してください

第1種 一般

大学生(除:日学連)

高校生(除:高体連)

第4種 中学生

第5種 小学生以下

第6種 教職員

登録

# 会員サイト『JTТА PARK』 登録手順（継続用）高知県

「確定する」をクリック

個人会員一括登録（確認画面） 【      】：【      】

No	会員ID	氏名(漢字)	氏名(カナ/ローマ字)	性別	生年月日	住所区分	郵便番号	選手・役職	種別選択	備考1	備考2	学年
1								選手	第1種 一般			

入力画面に戻る

確定する

「個人登録」の申請中となります。高知県卓球協会にて「承認」されれば、登録料の支払い手続きが行えるようになります。

個人会員一覧 【      】：【      】

個人会員の一括登録申請が完了しました。  
※登録申請後に申請先の都道府県卓球協会/連盟もしくは地区・支部の承認作業があります。  
※承認作業は手動のためお時間がかかります。あしからずご了承ください。

	会員ID	状況	請求	姓	名	姓(カナ)	名(カナ)	姓(ローマ字)	名(ローマ字)	性別	生年月日	大会年齢(※)	段位	住所区分
1		申請中	チーム登録料未納											

- ⑪新入生や、昨年以前に所属していた会員、別チームに所属していた会員を登録する場合  
新規登録の「個人会員の一括登録」をクリック

## 新規登録

個人会員を最大50名ずつ一括で追加登録することができます。  
初めて登録する個人会員（会員ID未取得）も既に会員IDを取得済みの個人会員も同時に登録することができます。  
（CSVファイルをアップロードして個人会員の登録を行う場合は、「CSVアップロードによる個人会員の一括登録へ」のボタンを押してください。）

個人会員の一括登録

○**会員ID未取得**（過去に一度も登録システムに登録をした事がない）の方は、「**会員ID**」の部分は「**空白**」とし、その他の必須項目を入力

チーム名:     

No	ボタン 一括取得	会員ID	氏名(漢字) 必須 (※1)	氏名(カナ/ローマ字) 必須	性別 必須	生 年 月 日
			姓	名	セイ/SEI	メイ/MEI
1	取得 クリア					

# 会員サイト『JTТА PARK』 登録手順（継続用）高知県

○会員IDを既に取得している（過去に登録システムに登録したことがある）方は、「会員ID」と氏名（カナ）を入力し、「取得」をクリックすると、その他の情報が自動的に反映されます。

チーム名:

No	ボタン 一括取得	会員ID	氏名(漢字) 必須 ※1		氏名(カナ/ローマ字) 必須		性別 必須	生年
			姓	名	セイ/SEI	メイ/MEI		例)
1	取得 クリア	<input type="text"/>	<input type="text"/>	<input type="text"/>	<input type="text"/>	<input type="text"/>	<input type="radio"/> 男性 <input type="radio"/> 女性	y

「登録」をクリックし、「確定する」をクリック

登録

確定する

- ⑫複数チームに登録申請する際も、1つの会員IDで行います。複数の会員IDを持たないようにして下さい。会員IDを「空白」、他項目を入力して申請した場合、過去に登録した情報と一致した情報があると、「下記の会員ではありませんか？」と表示されます。「同一者」の場合は、「〇〇のIDを使用して、追加登録をする。」を選択して下さい。

個人会員一括登録（二重登録チェック画面）【 : 】

下記の会員は既に会員を取得済みの可能性があります。  
登録する会員本人の情報と一致する情報がある場合は、該当の情報を選択して登録を行ってください。  
一致する情報がない場合は、入力された情報を選択して登録を行ってください。  
(※1)本年度所属済みまたは申請中のチーム名が表示されます。

入力情報(No.1)											
会員	氏名(漢字)	氏名(カナ/ローマ字)	性別	生年月日	住所区分	郵便番号	選手・役職	種別選択	備考1	備考2	学年
新規	<input type="text"/>	<input type="text"/>	<input type="text"/>	<input type="text"/>	<input type="text"/>	<input type="text"/>	<input type="text"/>	<input type="text"/>			

重複者選択

選択	登録不可理由	会員ID	氏名(漢字)	氏名(カナ)	性別	生年月日	現在のチーム(※1)
下記の会員ではありませんか？							
<input checked="" type="radio"/>	.....のIDを使用して、追加登録をする。	.....	入力情報と同一	入力情報と同一	入力情報と同一	入力情報と同一	<input type="text"/>
上記の会員とは異なる							
<input type="radio"/>	上記の会員とは別人なので、入力情報を元に新規登録を行う。						

前へ戻る

次へ

複数チームに登録する場合、1つ目の申請が「所属（支払済）」にならないと、2つ目の申請は行えません。

重複者選択							
選択	登録不可理由	会員ID	氏名(漢字)	氏名(カナ)	性別	生年月日	現在のチーム(※1)
下記の会員ではありませんか？							
<input checked="" type="radio"/>	登録しない 加入申請手続き中は登録できません。	.....	入力情報と同一	入力情報と同一	入力情報と同一	入力情報と同一	<input type="text"/>
上記の会員とは異なる							
<input type="radio"/>	上記の会員とは別人なので、入力情報を元に新規登録を行う。						

## 会員サイト『JTТА PARK』 登録手順（継続用）高知県

### ⑬請求書出力・支払いを行う。

高知県卓球協会より「承認」されれば、下記のように「○件の個人会員が未払いです。」と表示されます。「チーム管理」をクリック

1件の個人会員が未払いです。

チーム管理

マイページ

「支払請求」をクリック

### チーム（責任者）

未払いの個人会員がいます。

チーム名

所属状態

チームコード

チームID(内部管理番号)

申請状況

承認済

チーム登録料

地区・支部

高知県

チーム区分

一般

責任者ID

責任者名

登録情報

チーム

責任者

個人会員

配送先

チームの脱退申請

お支払い情報

支払請求

請求状況

会員サイト『JTТА PARK』

## 登録手順（継続用） 高知県

支払請求内容を確認し、「支払」「振り込み方法」にチェックを入れ、「確認画面へ」をクリック

支払請求【 】：【 】

発行後の請求書は、「請求状況」から請求書(PDF)の出力が可能です。

[会員登録料](#)

以下の個人会員の会員登録料は未請求となっています。  
いつもご請求対象の個人会員を指定して、請求書を発行できます。  
選択した「施設画面入」を押すと、選択された個人会員の会員登録料合計額が請求されます。  
請求書が発行されると、責任者1および責任者2（登録されている場合）に「請求のお知らせ」メールが送信されます。

都道府県、地区支部等の移動に伴い、再度登録料がかかることがあります。

支払 ■	会員ID	氏名	所属区分2	登録日 (承認日)	内訳			支払合計
					日本卓球協会	一般社団法人高知県卓球協会	高知県	
<input checked="" type="checkbox"/>			第1種 一般	2024-03-03	1,500 円	1,500 円	0 円	3,000 円

※1回の請求になるべく多くの個人会員が含まれるようにしてください。  
なお請求書発行後に個人会員が追加（承認）されたりした場合、請求を取り消して、新たに請求書を発行することができます。

※1回の支払金額は30万円を超えることはできません（コンビニ収納代行の上限）。  
※銀行ATMで10万円を超える現金での支払いはできない場合がございます。ご注意ください。

## 振り込み方法

☒ コンビニ払い

[前へ戻る](#)

[確認画面へ](#)

支払金額の合計が表示されます。確認し問題なければ「請求書発行」をクリック

※手数料は、登録料金の合計金額に応じて変動します。1回の請求になるべく多くの個人会員を登録した方が、手数料を複数回支払う必要がなくなります。

支払請求確認【 : 】

会員登録料

会員ID	氏名	所属区分2	登録日 (承認日)	内訳			支払合計
				日本卓球協会	一般社団法人高知県卓球協会	高知県	
		第1種 一般	2024-03-03	1,500 円	1,500 円	0 円	3,000 円

振り込み方法 コンビニ払い

お支払い金額

登録料合計	3,000 円
手数料（税込）	165 円
お支払い金額	3,165 円

「請求書発行」を押すと、合計金額の請求書が発行されます。対象者を変更するには「前へ戻る」を押してください。

[前へ戻る](#)

請求書発行

## 会員サイト『JTТА PARK』 登録手順（継続用）高知県

### ⑭請求書の画面に添って入力

× 一般社団法人 … 注文情報

金額 ￥3,165

次へ ➡

< 一般社団法人 … コンビニエンスストア

金額 ￥3,165

お支払い店舗を選択してください

姓

名

電話番号

入力された電話番号は、お支払いの際に必要な場合がございますので、必ずお控えください。

次へ ➡

× コンビニでのお支払い方法

ファミリーマート  ➡

ミニストップ  ➡

ローソン  ➡

セイコーマート  ➡

デイリーヤマザキ  ➡

支払い店舗を選択し、姓・  
名・電話番号を入力

「セブンイレブン」は4月上旬頃から  
選択可能予定

< 一般社団法人 … 決済情報確認

以下詳細についてご確認ください。

決済情報

決済方法 コンビニエンスストア

店舗   

氏名

電話番号

この内容で決済申込 ➡

一般社団法人 … 申込完了

金額 ￥3,165

 お支払いの申込みが完了しました。

以下の内容を元にお支払いを行ってください。

支払期限 2024/03/17

選択された店舗   

受付番号 937

払込票URL 

完了 ➡

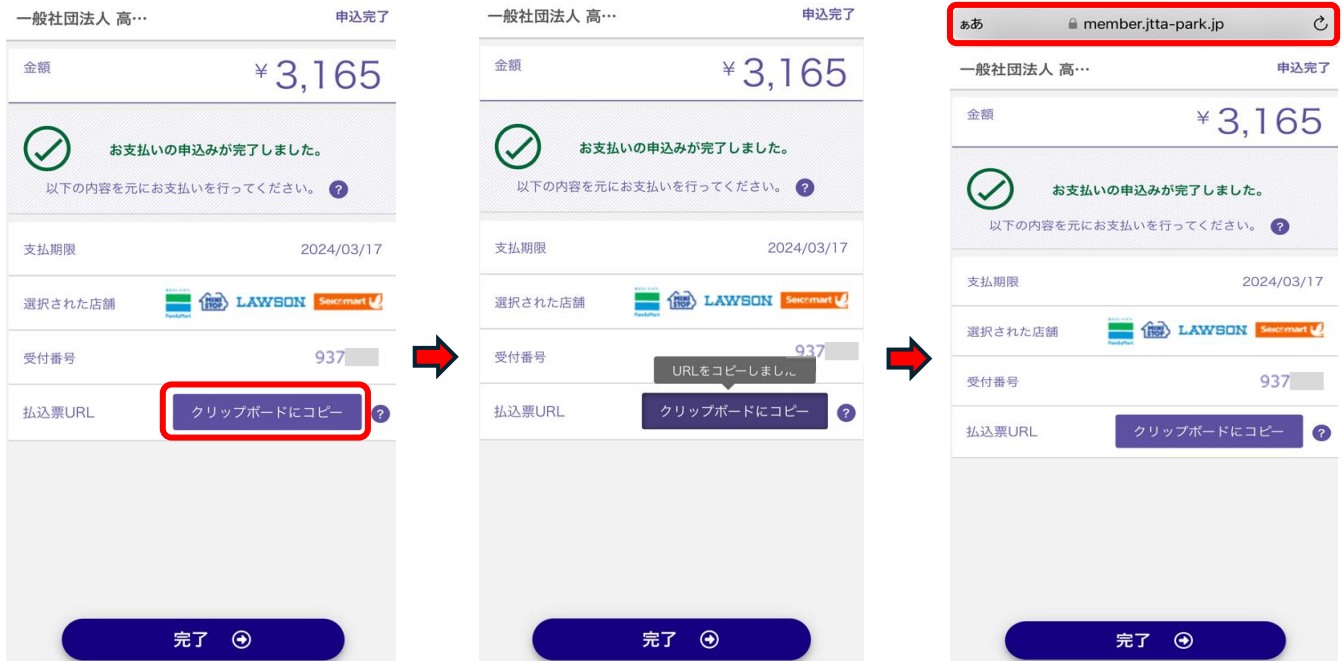
× 払込票の表示方法

払込票のURLをクリップボードにコピーします。コピーしたURLをブラウザの新しいタブまたはウィンドウに貼り付けることで、払込票を表示することができます。

「クリップボードにコピー」をクリックする。その後、コピーしたURLをブラウザに貼り付け、払込票を表示

## ⑮ 払込票の表示方法

### 1. スマートフォン（iPhoneの場合）



「クリップボードにコピー」  
をタップ

一番上「赤枠」部分を長押し



「ペーストして開く」をタップ

### 一般社団法人 高知県卓球



支払い先を選択  
し、案内に添って  
支払いを進める

## 会員サイト『JTТА PARK』 登録手順（継続用）高知県

「クリップボードにコピー」をせず、画面を閉じてしまった場合、「請求」取消しを行い、再度、「支払請求」を行うことで、「払込票」の画面を表示させることができます。

「チーム管理」をクリック

1件の個人会員が未払いです。

チーム管理

マイページ

「請求状況」をクリック

未払いの個人会員がいます。

チーム名

所属状態

チームコード

チームID(内部管理番号)

申請状況

承認済

チーム登録料

地区・支部

高知県

チーム区分

一般

責任者ID

責任者名

登録情報

チーム

責任者

個人会員

配送先

チームの脱退申請

お支払い情報

支払請求

請求状況



## 会員サイト『JTТА PARK』 登録手順（継続用）高知県

「詳細」をクリック

2024年度

検索

無効な請求書を含めて表示する

請求番号	お支払い期限	登録料合計	手数料	お支払い合計	お支払い状況	詳細
	2024-03-17	3,000 円	165 円	3,165 円	未払い	

「請求を取消す」をクリック

請求取消

請求取消を行った後で納付しても入金処理は行われません。

請求を取消す

P20の⑬の手順で、再度、「支払請求」をクリック

登録情報

チーム責任者個人会員配送先チームの脱退申請

お支払い情報

支払請求請求状況

支払請求内容を確認し、「支払」「振り込み方法」にチェックを入れ、「確認画面へ」をクリック

支払 ■	会員ID	氏名	所属区分2	登録日 (承認日)	内訳			支払合計
					日本卓球協会	一般社団法人高知県卓球協会	高知県	
<input checked="" type="checkbox"/>			第1種 一般	2024-03-03	1,500 円	1,500 円	0 円	3,000 円

※1回の請求になるべく多くの個人会員が含まれるようにしてください。  
なお請求書発行後に個人会員が追加（承認）されたりした場合、請求を取り消して、新たに請求書を発行することができます。

※1回の支払金額は30万円を超えることはできません（コンビニ収納代行の上限）。  
※銀行ATMで10万円を超える現金での支払いはできない場合がございます。ご注意ください。

振り込み方法

- ☒ コンビニ払い
- ☐ Pay-easy(ペイジー)(銀行決済)

前へ戻る

確認画面へ

# 会員サイト『JTТА PARK』 登録手順（継続用） 高知県

## 2. パソコンの場合

払込票URL	クリップボードにコピー ?
--------	---------------

「クリップボードにコピー」をクリック

ブラウザのウィンドウに貼り付け、払込票を表示させる

← ↻ 🏠 🔒 <https://pay.econ.ne.jp/index?odrno=>

一般社団法人 高知県卓球

お支払い方法の選択 ご希望のお支払い方法をお選びください

📍 お近くのお店でお支払い

📍 お近くのお店でお支払い

LAWSON  
ローソン

MINI STOP  
ミニストップ

あなたも、コンビニに、  
FamilyMart  
ファミリーマート

Seicomart  
セイコーマート

お支払い内容

サイト名  
一般社団法人 高知県卓球

お支払い内容  
商品一式

お支払い金額  
3,165円

お支払い期限  
2024年 3月17日 まで

### ⑯支払い方法

#### ○ローソンの場合

LAWSON ローソン でお支払い

お支払いの際には、下記のAかBのどちらかの方法でLoppi端末を利用しレジにてお支払いください。

A Loppi専用コードをかざす B 画面から番号を入力する

A Loppi専用コードをかざす



[Loppi専用コード]

Loppi専用コードをバーコードリーダーにかざしてください。

このページを印刷 別の端末で表示

## 会員サイト『JTТА PARK』 登録手順（継続用） 高知県

「別の端末で表示」をクリックし、スマートフォンでバーコードを読み取るか、スマートフォンのアドレスを入力し「送信」をクリックすると、スマートフォンで支払い方法が確認できるので便利です。

### お支払い内容をスマートフォンで見ると



[お支払いサイトURL]

- バーコードリーダー付きのスマートフォンで左のバーコードを読み取り、スマートフォン版お支払いサイトへアクセスしてください。
- お支払いサイトURLをメールで受信したい場合は、スマートフォンのメールアドレスを入力し「送信」ボタンを押してください。
- ドメイン指定受信を設定している場合は@econ.ne.jpをドメイン指定に加えてください。

例：username@example.com

送信

### お支払いの流れ

- Loppi（ロッピー）とは、ローソンに備え付けの端末です。
- 「B画面から番号を入力する」際のお支払いの流れは[こちら](#)をご覧ください。
- 電子マネーでのお支払いはできません。
- 現金のみでのお支払いとなります。



#### ステップ1 お支払いLoppi専用コードをLoppiのバーコードリーダーにかざす

Loppi専用コードをLoppiのバーコードリーダーにかざします。



#### ステップ2 申込内容の確認

お客様のお申込内容の確認画面が表示されます。内容をご確認いただき「了解」ボタンを押してください。



#### ステップ3 申込券の発行、代金のお支払い

Loppi端末より「申込券」が出力されますので、その「申込券」を持って30分以内にレジにて代金をお支払いください。  
代金と引き換えに「払込受領証」をお渡ししますので、必ずお受取りください。

## B 画面から番号を入力する

受付番号

937

電話番号\*

090\*\*\*\*\*

\* お申込時の電話番号、または予約番号・申込番号・会員番号など。

※先頭3桁と末尾2桁のみ表示しております。

### お支払いの流れ

- Loppi専用コードをご利用しない場合は、Loppiの画面で「受付番号(6桁)」と「電話番号等(11桁)」を入力してください。
- お支払いの際には、代金と引き換えに「払込受領証」をお渡しますので必ずお受取りください。
- 電子マネーでのお支払いはできません。
- 現金のみでのお支払いとなります。

### ステップ1 Loppiのトップ画面

画面左の「各種番号をお持ちの方」を選択してください。



### ステップ2 受付番号の入力

受付番号(6桁) を入力してください。



### ステップ3 電話番号等の入力

電話番号等(11桁) を入力してください。

予約番号・申込番号・会員番号などの入力案内があった場合は、その番号を入力してください。

※番号は先頭3桁と末尾2桁のみ表示しております。



# 会員サイト『JTТА PARK』 登録手順（継続用）高知県

## ステップ4 申込内容の確認

お客様のお申込内容の確認画面が表示されます。内容をご確認いただき「了解」ボタンを押してください。

## ステップ5 申込券の発行、代金のお支払い

Loppi端末より「申込券」が出力されます。その申込券を持って30分以内にレジで代金をお支払いください。

代金と引き換えに「払込受領証」をお渡ししますので、必ずお受け取りください。

※以上にてお支払いの案内となります。

お支払いに必要な情報をお持ちになりローソン店舗にてお支払いください。

## ○ファミリーマートの場合

**ファミリーマート でお支払い**

お支払いの際には、下記のAかBのどちらかの方法でレジにてお支払いください。

**A** バーコードをレジで見せる

**B** マルチコピー機から番号を入力する

**A** バーコードをレジで見せる

バーコードを表示してレジで提示してください。

バーコードを表示する

このページを印刷

別の端末で表示

「別の端末で表示」をクリックし、スマートフォンでバーコードを読み取るか、スマートフォンのアドレスを入力し「送信」をクリックすると、スマートフォンで支払い方法が確認できるので便利です。

# 会員サイト『JTТА PARK』 登録手順（継続用）高知県

## お支払い内容をスマートフォンで見る



[お支払いサイトURL]

- バーコードリーダー付きのスマートフォンで左のバーコードを読み取り、スマートフォン版お支払いサイトへアクセスしてください。
- お支払いサイトURLをメールで受信したい場合は、スマートフォンのメールアドレスを入力し「送信」ボタンを押してください。
- ドメイン指定受信を設定している場合は@econ.ne.jpをドメイン指定に加えてください。

例：username@example.com

送信

## お支払いの流れ

- お支払いの際には、代金と引き換えに「受領書」をお渡ししますので必ずお受取りください。
- 現金もしくはFamiPayでのみお支払いいただけます。※一部FamiPayがご利用になれない場合がございます。
- クレジットカード・その他の電子マネーによるお支払いはできません。

### ステップ1 バーコードを表示

バーコードを表示するボタンを押してください。



### ステップ2 ご注文商品の確認

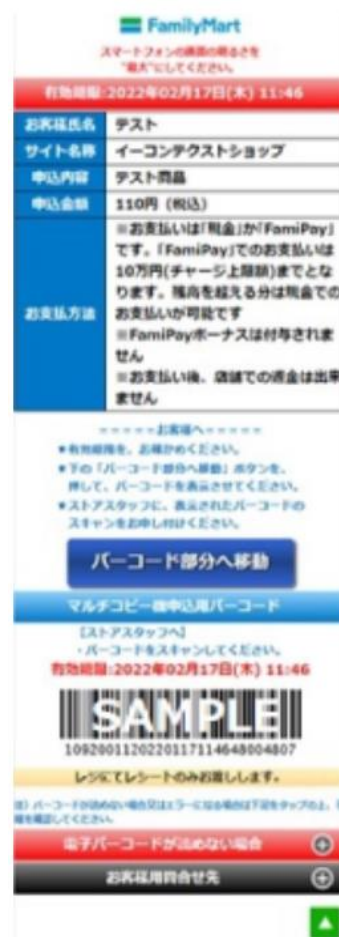
申込内容とバーコードが表示されます。申込内容を確認してください。



### ステップ3 代金のお支払い

バーコードが表示されたスマートフォンを持って、レジにて代金をお支払いください。

代金と引き換えに「受領書」をお渡ししますので、必ずお受取りください。





## B マルチコピー機から番号を入力する

第1番号

937

第2番号 \*

090\*\*\*\*\*

\* お申込時の電話番号、または予約番号・申込番号・会員番号など。

※先頭3桁と末尾2桁のみ表示しております。

### お支払いの流れ

- マルチコピー機によるお支払いの際には「第1番号」と「第2番号」が必要となります。
- お支払いの際には、代金と引き換えに「受領書」をお渡ししますので必ずお受け取りください。
- 現金もしくはFamiPayでのみお支払いいただけます。※一部FamiPayがご利用になれない場合がございます。
- クレジットカード・その他の電子マネーによるお支払いはできません。

### ステップ1 マルチコピー機トップ画面からメニュー選択

「代金支払い」を選択してください。



### ステップ2 番号の説明

「番号入力」を選択してください。



### ステップ3 第1番号入力

第1番号 を入力してください。



# 会員サイト『JTТА PARK』 登録手順（継続用） 高知県

## ステップ4 第2番号入力

第2番号 を入力してください。

予約番号・申込番号・会員番号などの入力案内があった場合は、その番号を入力してください。

※番号は先頭3桁と末尾2桁のみ表示しています。

## ステップ5 ご注文商品一覧の確認

お支払い方法のご案内後、申込内容の確認画面が表示されます。内容を確認してください。

## ステップ6 申込券の発行、代金のお支払い

端末より出力された「マルチコピーサービス申込券」を持ってレジにて代金をお支払いください。

代金と引き換えに「受領書」をお渡ししますので、必ずお受取りください。

※以上にてお支払いの案内となります。

お支払いに必要な情報をお持ちになりファミリーマート店舗にてお支払いください。